



Instrucciones de manejo

Índice de contenido

Advertencia	
El sistema IonCleanse® Solo [™]	4
Contraindicaciones	4
Instrucciones de uso	6
Cómo aumentar la conductividad	7
Incorporación de minerales	8
Uso y ajustes recomendados	
Qué esperar de una sesión	9
Colores y partículas en el agua	9
Toxicidad regional	
Aditivos en el suministro de agua	
Tabla de colores	11
Cómo funciona IonCleanse®	12
Cuidado de su unidad IonCleanse®	13
Cambio de las placas metálicas	14
Información sobre la garantía limitada	
Registro de cambio de las placas metálicas	19

Advertencia

Gracias por incorporar el sistema de estimulación de la vitalidad IonCleanse® SoloTM a su programa de mantenimiento de la salud. Como se le informó cuando compró esta unidad, IonCleanse® no es para tratar, prevenir, curar o diagnosticar ninguna enfermedad.

El sistema de estimulación de la vitalidad IonCleanse® es un sistema integral de salud y bienestar y la información proporcionada por A Major Difference es exclusivamente para usarse como parte de un programa de mejoramiento personal. Nada en la información proporcionada tiene la intención de servir como sustituto de la asesoría médica, ni implica el diagnóstico, prognosis o prescripción de remedios para el tratamiento o la prevención de ninguna enfermedad.

Lea detenidamente este manual antes de iniciar las sesiones con IonCleanse®. La información que contiene le ayudará a entender los principios científicos en los que se basa la unidad y le permitirá responder con eficacia la mayoría de las preguntas de sus clientes. Todo el mundo es diferente y el sistema IonCleanse® SoloTM se puede ajustar para adaptarlo al 99.5 por ciento de la población. Sin embargo, debido a que el exceso de uso puede reducir los niveles de energía, siga las instrucciones y proceda con cuidado para obtener resultados óptimos.

El sistema IonCleanse® SoloTM

En la actualidad, estamos expuestos a la mayor carga tóxica en la historia de nuestro planeta, y la limpieza periódica y constante es esencial para mantener la salud y evitar enfermedades. El sistema IonCleanse®, en combinación con una vida sana y poco estrés, ofrece una manera completa y eficiente de mantener niveles altos de energía y bienestar a largo plazo.

Es posible mejorar el confort y el bienestar a pesar de toda una vida de acumulación de residuos tóxicos en el organismo. La eficacia a largo plazo del sistema IonCleanse® depende de otros cambios que el cliente esté dispuesto a hacer para mejorar su vida.

Contraindicaciones

Toda persona que se clasifique en una o más de estas categorías NO debe usar el sistema IonCleanse®:

- Usuarios de marcapasos o cualquier otro implante eléctrico o que funcione con pilas.
- Clientes que no responden a una prueba muscular, o cuya prueba sale débil en las dos polaridades cuando tienen los pies en el agua y la unidad está prendida.
- · Pacientes que toman medicamentos para regular el ritmo cardiaco.
- · Beneficiarios de trasplantes de órganos.
- Pacientes a quienes se les haya extirpado algún órgano, en especial el colon. Debe tenerse sumo cuidado al tratar con clientes a quienes se les ha extirpado algún órgano, ya que su cuerpo no funciona en niveles altos de energía. La extirpación del colon indica una capacidad sumamente deteriorada para procesar los nutrientes y eliminar toxinas del organismo.

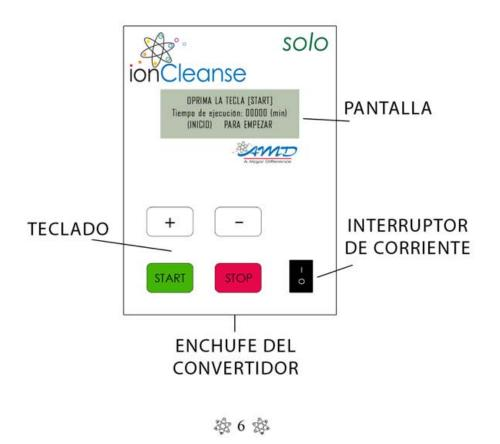
• Toda persona que tome medicamentos cuya ausencia pueda causar un problema mental o físico, como episodios psicóticos, convulsiones, etcétera.

Además, las siguientes recomendaciones deben tenerse muy en cuenta:

- Muchos medicamentos requieren que se mantenga un cierto nivel en la sangre para actuar con eficacia; por ejemplo, las medicinas para la presión arterial. Trate de programar la sesión con IonCleanse® antes de la toma del medicamento para que el cliente puedan mantener los niveles correctos de su medicamento en la sangre.
- Debe tener mucho cuidado con clientes renuentes o excesivamente escépticos que sufren de patologías o se encuentran bajo tratamiento en el sistema alopático. Estas personas no comprenden el paradigma alternativo de sanación y no están preparadas para tolerar los rigores de la desintoxicación.
- Los clientes que tienen niveles bajos de azúcar en la sangre deben comer antes de recibir una sesión.
- Es mejor no bañar a mujeres embarazadas y madres que están amamantando.
- Aplique su criterio profesional al trabajar con clientes que están en tratamiento de hemodiálisis, toman insulina o tienen insuficiencia cardiaca congestiva. La desintoxicación suave puede ayudar al organismo a eliminar las toxinas que los riñones y el corazón no pueden eliminar por su cuenta y no interfiere con los medicamentos ni agota los niveles de insulina.

- Es probable que pueda trabajar con personas que tienen un implante metálico en una articulación, aunque para algunas de ellas, la exposición a un campo electromagnético resulta incómoda. En caso de molestia, suspenda la sesión de inmediato.
- Si tiene alguna duda o pregunta sobre el uso de IonCleanse® con un cliente, comuníquese con A Major Difference, Inc., sin costo de llamada, al 877-315-8638, para recibir asistencia antes de bañarlo.

Instrucciones de uso



- 1. Conecte el cable del convertidor en la parte frontal de la unidad IonCleanse®.
- 2. Conecte la fuente de alimentación en la parte trasera de la unidad IonCleanse® y después en el tomacorriente.
- 3. Pida al cliente que sumerja los pies en el agua caliente y prenda la unidad.
- 4. Oprima la tecla "Start" ("Inicio").
- "Oprima la tecla (+) o (-) para aumentar o disminuir el tiempo de la sesión, con respecto al ajuste predeterminado de 30 minutos, si es necesario."
- 6. Oprima la tecla "Start" ("Inicio").
- "Coloque el convertidor en posición vertical en un recipiente de plástico con 3-4 pulgadas de agua. Asegúrese de que el tubo de cobre en el centro del convertidor quede cubierto por el agua."

Nota importante: No cubra de agua la parte superior del convertidor. Si sumerge en agua la parte superior del convertidor, las tuercas, arandelas y conectores se corroerán y la unidad no funcionará correctamente.

- 8. Oprima la tecla "Start" para iniciar la sesión.
- 9. Agregue sal al agua sólo en los casos indicados.

Invalidación manual de la polaridad

Para invalidar manualmente la salida de polaridad positiva hacia el convertidor, oprima (4) mientras la unidad está en funcionamiento; para invalidar manualmente la salida de polaridad negativa hacia el convertidor, oprima (5).

Cómo aumentar la conductividad

La conductividad del agua determina el potencial de ionización, el cual, a su vez, determina la eficacia de la sesión.

Para nuestros propósitos, la conductividad se relaciona con la capacidad del agua para transmitir cantidades pequeñas de corriente. Todos los tipos de agua, salvo por el agua destilada, tienen cierto grado de conductividad. Independientemente de su ubicación geográfica, el sistema IonCleanse® elimina todas las conjeturas en cuanto a la cantidad de sal que debe agregarse para aumentar la conductividad. Si la unidad muestra menos de 1.8 amperios, agregue una cantidad pequeña de sal al agua para aumentar la conductividad del agua. Nota importante: agregue la menor cantidad posible de sal al agua para maximizar la vida útil del convertidor. Cuanto menos material corrosivo haya en el agua, tanto más durarán las placas de metal. El rango de funcionamiento óptimo de la unidad IonCleanse® es entre 13-20 voltios y 1.8-2.2 amperios. Estas dos lecturas aparecen en la pantalla durante la sesión con IonCleanse®.

Incorporación de minerales

Creemos que algunas personas pueden perder electrolitos (calcio, potasio, sodio y magnesio) durante las sesiones con IonCleanse®. Si usted no es experto, asegúrese de tomar un buen suplemento vitamínico que aporte estos minerales, junto con ácidos grasos y vitamina C. Debido a que la desintoxicación acelera el cambio en el organismo, estos suplementos ayudan a reforzar este proceso. Comuníquese con A Major Difference, Inc., al 877-315-8638, si necesita más información.

Uso y ajustes recomendados

Como regla general, la frecuencia máxima de las sesiones para personas menores de 50 años es una vez, un día sí y otro no, en una serie de 14 sesiones, con tres semanas de descanso antes de iniciar la siguiente secuencia de 14 sesiones. Si el cliente experimenta fatiga, reduzca el tiempo de la sesión y espacie más las sesiones. La frecuencia máxima de las sesiones que se recomienda para personas de más de 50 años es una vez cada tres días, con un descanso de dos semanas después de 14 sesiones.

- Las personas que padecen enfermedades crónicas pueden considerar tomar baños un día sí y otro no, sin descanso, mientras que no pierdan energía o tengan molestias.
- Los niños con autismo pueden tomar baños un día sí y otro no sin descanso.
- Sin el beneficio de una prueba muscular, la duración máxima recomendada para las sesiones con adultos es de 30 minutos, y de 15 minutos o menos para niños menores de 10 años.

Si se siente cansado después de una sesión, o enojado, aterrorizado, etcétera, espacie más las sesiones y compruebe si no hay agotamiento de minerales.

Qué esperar de una sesión

Las personas sanas pueden esperar sentirse más ligeras y experimentar una mayor sensación de bienestar con cada sesión con IonCleanse®.

Colores y partículas en el agua

Muchos colores y partículas aparecerán en el agua durante las sesiones con IonCleanse®. El color se produce aun cuando no se metan los pies en el agua. Es el resultado de la interacción entre las toxinas y las partículas que ya se encuentran en el agua, la sal que se agrega y los metales del convertidor. Este color regional depende de las impurezas tóxicas y químicas en el agua de su zona geográfica.

Toxicidad regional

La unidad IonCleanse® neutraliza las toxinas que se encuentran en el agua de la misma manera que neutraliza las toxinas en el organismo. El color predominante del agua ionizada lo determinan las sustancias químicas que utilizan las autoridades locales de agua,

ionCleanse[®] Solo[™]

en combinación con los contaminantes comunes en esa zona. Por ejemplo, en Denver, Colorado, el color predominante del agua es anaranjado; en Phoenix, Arizona, anaranjado marrón; en partes de Texas, marrón; y en Boise, Idaho, amarillo verdoso.

Los acupunturistas chinos entienden el concepto de toxicidad regional en relación con las enfermedades que predominan en una cierta zona. En algunas áreas del país hay más dolencias de las articulaciones, mientras en otras se registran con mayor frecuencia problemas del riñón o la vejiga. ¿Será posible que las toxinas propias de una zona graviten hacia una parte específica del cuerpo y ocasionen que se descomponga?

Como regla general, las toxinas regionales contribuyen entre 20 y 40 por ciento de los residuos que se encuentran en el agua después de un baño de pies. Los metales pesados pueden crear motas negras en el agua, así como deterioro del metal en el convertidor. La experiencia y las observaciones señaladas anteriormente le ayudarán a determinar qué proviene del cliente y qué proviene del convertidor. Las partículas que desprende cada uno son muy diferentes.

Aditivos en el suministro de agua

Cuanto mayor es la concentración de minerales en el agua, tanto mayor es también el potencial de ionización del agua. El cloro, flúor y los nuevos neutralizadores de cloro (que emplean las autoridades de agua para disfrazar el sabor a cloro; véase la nota más adelante) reducen en gran medida el potencial de ionización del agua, porque se enlazan con los iones producidos por la unidad IonCleanse® y los neutralizan. Los aditivos químicos en el agua municipal pueden dan por resultado que no se produzca color durante una sesión. Al parecer, hay un creciente número de sistemas municipales de agua donde se usa agua altamente clorada con un agente que neutraliza el sabor y el olor del cloro. Podrá reconocer esta agua porque el agua de baño de su cliente sólo adquirirá un color amarillo verdoso claro y usted detectará un fuerte olor a cloro. Ese olor emana de los iones generados por el sistema IonCleanse® que neutralizan el agua altamente tóxica. Si obtiene un color verde claro constante a lo largo de varias sesiones, trate de agregar más sales minerales al agua en incrementos de un cuarto de cucharadita. Tenga cuidado de que el voltaje no caiga por debajo de 13.

Tabla de Colores

Hemos descubierto que la sesión de purificación de una persona domina sobre la toxicidad regional del agua.Una sesión realizada con los pies de alguien en el agua produce más partículas y residuos que otra sin bañar los pies. También descubrirá que las toxinas del agua no se pegan en las paredes del recipiente y el convertidor, mientras que las sustancias que salen del organismo forman un anillo pegajoso que debe quitarse con detergente o polvo de fregar.

Color o partícula	Materia de la zona del cuerpo que se está purificando.
Amarillo verdoso	Riñones, vejiga, tracto urinarios, área genital femenina, próstata.
Anaranjado	Articulaciones
Marrón	Hígado, tabaco, desechos celulares
Negro	Hígado
Verde oscuro	Vesícula biliar
Espuma blanca	Moco del sistema linfático
Partículas blancas parecidas a queso	Levadura muy probablemente
Motas negras	Metales pesados
Motas rojas	Materia orgánica de coágulos de sangre

Cómo funciona el sistema IonCleanse®

El convertidor se coloca en el agua con las manos, pies, u otras partes del cuerpo. Cuando se prende, la unidad de control envía una pequeña corriente directa al convertidor, la cual ocasiona que las partes metálicas del convertidor, en combinación con el agua y la sal, generen iones con carga positiva y negativa. Estos iones neutralizan las partículas cargadas en el cuerpo. Las partículas neutralizadas salen del cuerpo a través de la piel por medio de ósmosis y difusión. Los procesos de ósmosis y difusión implican el movimiento de partículas a través de una membrana, de una concentración baja a una concentración alta. En este caso, la concentración alta es el campo ionizado que produce el convertidor en el agua.

En lo que respecta al sistema IonCleanse®, los términos positivo y negativo se relacionan con la electricidad y no con fenómenos químicos. Cuando IonCleanse® está en positivo, la corriente fluye hacia el polo positivo del convertidor, lo que da por resultado que se produzcan más iones negativos en el agua: 4H2O + 4e—-2 H2 + 4OH-. En esta polaridad, el gas de hidrógeno "sale como humo" del convertidor y deja una abundancia de iones cargados negativamente en el agua. Por lo tanto, la polaridad positiva genera una concentración de iones negativos.

Cuando IonCleanse® está en negativo, la corriente fluye hacia el polo negativo del convertidor, lo que da por resultado que se produzcan más iones positivos en el agua: H2O - O2 + 4H + 4e. En esta polaridad, se libera gas de oxígeno del agua y queda una abundancia de iones cargados positivamente en el agua. Por lo tanto, la polaridad negativa genera una concentración de iones positivos. Este proceso se conoce como la electrólisis del agua.

La ionización es un proceso común. Sin embargo, el concepto de utilizar la ionización en un baño de pies, como IonCleanse®, es una idea relativamente nueva. En la naturaleza, los iones se generan por el movimiento de las moléculas de agua. Piense en lo bien que uno se siente cuando camina por la playa o cerca de una cascada. Con IonCleanse® creamos la misma reacción, sólo que ampliada muchas veces.


Cuidado de su unidad IonCleanse®

La caja del convertidor está hecha de acrílico, que atrae y retiene los residuos de los baños. Limpie el convertidor entre una y otra sesión con desinfectante, como un limpiador de cocina o baño, extracto de semillas de uva o vinagre. Recomendamos que ponga a remojar el convertidor en una solución de ácido ascórbico cada 10 sesiones para eliminar el exceso de corrosión. Consulte las instrucciones en la bolsa de muestra.

La vida útil de las placas varía dependiendo de la cantidad de cloro y flúor en el agua, así como de la acidez de sus clientes. Debido a que los índices de corrosión varían mucho en las diferentes zonas del país, no podemos garantizar el número de sesiones que durará un juego de placas.

Para determinar si es necesario cambiar las placas, se requiere una inspección física. Remítase a la figura 2, que muestra la descomposición gradual de las placas. La última imagen de la serie muestra un juego de placas completamente desgastadas.

Fig. 2



20 sesiones

30 sesiones

Llámenos al 303-755-0112 o sin costo de llamada al 877-315-8638, o bien visite nuestro sitio Web en: www.amajordifference.com para ordenar nuevas placas y otros accesorios.

Cambio de las placas metálicas

El juego de repuesto de las placas metálicas contiene:

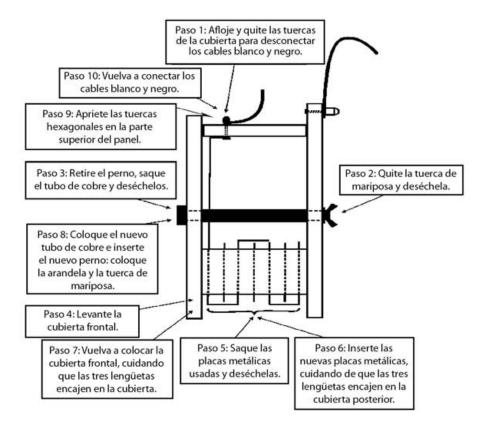
- 1. Unidad de placas de repuesto.
- Accesorios de sujeción: unidad principal (perno de 2 ¹/₂ pulgadas, tubo espaciador de cobre, tuerca de mariposa, arandela) y dos tuercas cerradas.
- 3. Llave para tuercas

Instrucciones para cambiar las placas metálicas

- Con la unidad colocada en posición vertical sobre una superficie firme, use la llave para tuercas (incluida) para aflojar y quitar las dos tuercas cerradas en la parte superior del convertidor, que sujetan los cables negro y blanco.
- 2. Quite la tuerca de mariposa en la parte posterior del convertidor y tire a la basura la tuerca y la arandela.
- 3. Retire el perno de 2 ¹/₂ pulgadas para sacar el tubo de cobre y deséchelos.
- 4. Apoye la unidad sobre la parte posterior y saque la placa delantera de plástico.
- 5. Saque la unidad de placas usadas.
- 6. Inserte la nueva unidad de placas metálicas de modo que las tres lengüetas encajen en las tres ranuras del panel trasero.
- 7. Vuelva a poner la cubierta frontal de plástico de modo que las tres lengüetas encajen en las tres ranuras del panel delantero. Asegúrese de que la palabra "IonCleanse" quede viendo hacia usted y que la terminal negra en la parte superior del convertidor esté a la izquierda y la terminal blanca a la derecha.
- Sujete el tubo de cobre en su lugar entre los paneles de plástico e inserte el perno largo; apriételo con la arandela y tuerca de mariposa en la parte posterior.
- 9. Apriete las tuercas hexagonales en la parte superior del panel antes de conectar los cables.

10. Vuelva a conectar los cables eléctricos en la parte superior de la unidad, usando las nuevas tuercas cerradas de repuesto. Apriete las tuercas cerradas con la llave para tuercas. Asegúrese de conectar el cable negro a la terminal marcada "negro" y el cable blanco a la terminal marcada "blanco".

Diagrama de cambio de las placas metálicas



Información sobre la garantía limitada

El sistema IonCleanse® Solo[™] cuenta con una garantía limitada de un año. A Major Difference, Inc. reparará la unidad IonCleanse® con partes nuevas o reconstruidas, sin ningún costo, en los Estados Unidos, durante un (1) año contado a partir de la fecha de compra original en caso de defecto en los materiales o mano de obra.

La garantía cubre solamente fallas debidas a defectos en los materiales o mano de obra que ocurran durante el uso normal. No cubre ningún daño que ocurra durante el envío; fallas ocasionadas por productos no suministrados por A Major Difference, Inc.; o fallas que se produzcan a consecuencia de un accidente, mal uso, abuso, negligencia, mal manejo, mala aplicación, alteración o modificación; servicio o reparación efectuada por cualquier persona ajena a A Major Difference, Inc., o daños atribuibles a causas de fuerza mayor.

Garantía ampliada de dos años

A Major Difference, Inc. también ofrece una garantía limitada ampliada de dos años en cada nueva unidad que compre. Dispondrá de un año a partir de la fecha de compra original para adquirir esta garantía ampliada. Las mismas limitaciones y exclusiones de la garantía estándar aplican a la garantía ampliada. Llame al 877-315-8638 si desea adquirir la garantía ampliada.

Limitaciones y Exclusiones

No hay ninguna garantía explícita, salvo por lo que aquí se indica. Esta garantía caducará si se rompen los sellos localizados en la unidad o si se altera, mutila o suprime el número de serie en la parte posterior de la unidad.

Todas las garantías explícitas e implícitas, incluidas las garantías de calidad para venta e idoneidad para un fin en particular, se limitan al período de garantía aplicable que se estipuló anteriormente. En algunos estados no se permite la exclusión o limitación de daños incidentales o resultantes, ni las limitaciones impuestas a la duración de una garantía implícita; por lo tanto, es posible que algunas de las exclusiones o limitaciones anteriores no se apliquen a usted.

Esta garantía le confiere derechos legales específicos, y también puede tener otros derechos, los cuales varían de un estado a otro.

ionCleanse[®] Solo[™]

Especificaciones técnicas

PRECAUCIÓN: Sólo el personal calificado y capacitado puede tener acceso al interior de este equipo. Lea todas las instrucciones y advertencias especificadas en el Manual del usuario antes de usar el producto.

- 1. Para uso exclusivo en interiores.
- 2. La fuente de alimentación externa y la unidad principal no están protegidas contra los efectos nocivos de la humedad en su interior.
- Capacidad nominal de entrada de corriente eléctrica en la unidad principal: 24Vdc 2.5A.
- Úsese solamente con la fuente de alimentación externa que se incluye (SINPRO, modelo MPU50-107).
- 5. Fuente de alimentación externa: Equipo Clase I (Tipo conectado a tierra) Por seguridad, se requiere conexión eléctrica a tierra.
- Las fluctuaciones de voltaje en la alimentación de corriente eléctrica no deben ser superiores a +10% de la capacidad nominal de voltaje (100-240V~) de la fuente de alimentación externa.
- El valor de sustitución de los fusibles accesibles es de 250V~2.5A F.
- 8. Rango de temperatura de funcionamiento: 15-40oC
- 9. Peso del equipo: 1.1 kg (unidad principal).

El sistema IonCleanse® sólo debe usarse en circunstancias normales. Evite operar la unidad en temperaturas extremas.

Limpie el exterior de la unidad, según sea necesario, con un limpiador común de cocina o baño.

Núm. de reorden de las placas de electrodos (cambio de las placas metálicas). Sólo se pueden usar convertidores y placas (316 ó 304/321) con la unidad.

Convertidor/Registro de cambio de las placas

Fecha de cambio:
Fecha de cambio:

ionCleanse[®] Solo[™]



A Major Difference

2950 S. Jamaica Ct. Suite 300 Aurora, CO 80014 Phone: 303-755-0112 Toll-Free: 877-315-8638 Fax: 303-755-3022 www.amajordifference.com